

## **Fundacja Miasto Dzieci**

**Sprawozdanie finansowe**

**Sprawozdanie z działalności Fundacji**

**Raport z przeglądu sprawozdania finansowego**

**Za rok obrotowy od 2 czerwca do 30 września 2014 r.**

### **Zawartość:**

**Opinia niezależnego biegłego rewidenta**

przygotowana przez PricewaterhouseCoopers Sp. z o.o.

**Sprawozdanie finansowe**

przygotowane przez Zarząd Fundacja Miasto Dzieci

**Sprawozdanie z działalności Spółki**

przygotowane przez Zarząd Fundacja Miasto Dzieci


**Raport z badania sprawozdania finansowego**

przygotowany przez PricewaterhouseCoopers Sp. z o.o.

1 2 3 4 5 6 7 8 9 10 11 12 13 14 15 16 17 18 19 20 21 22 23 24 25 26 27 28 29 30 31 32 33 34 35 36 37 38 39 40 41 42 43 44 45 46 47 48 49 50 51 52 53 54 55 56 57 58 59 60 61 62 63 64 65 66 67 68 69 70 71 72 73 74 75 76 77 78 79 80 81 82 83 84 85 86 87 88 89 90 91 92 93 94 95 96 97 98 99 100

# **Fundacja Miasto Dzieci**

**Sprawozdanie finansowe  
za rok obrotowy od 2 czerwca do 30 września 2014 r.**



**Fundacja Miasto Dzieci**

**Sprawozdanie finansowe  
za okres od 2 czerwca do 30 września 2014 roku**



## Fundacja Miasto Dzieci

### Sprawozdanie finansowe za okres od 2 czerwca do 30 września 2014 roku

Dla Rady Fundacji Miasto Dzieci

#### Zatwierdzenie sprawozdania finansowego

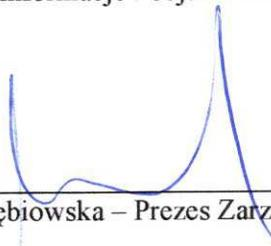
Zgodnie z przepisami Ustawy z dnia 29 września 1994 roku o rachunkowości (tekst jednolity - Dz.U. z 2013 r., poz. 330 z późniejszymi zmianami) Zarząd jest zobowiązany zapewnić sporządzenie sprawozdania finansowego dającego rzetelny i jasny obraz sytuacji majątkowej i finansowej Fundacji na koniec okresu sprawozdawczego oraz wyniku finansowego za ten okres.

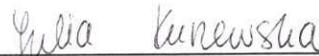
Przy sporządzaniu sprawozdania finansowego przyjęte zostały odpowiednie do działalności jednostki zasady rachunkowości, które stosowane były w sposób ciągły.

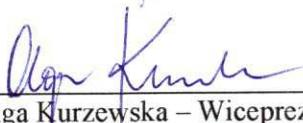
Przy wycenie aktywów i pasywów oraz ustalaniu wyniku finansowego przyjęto, że w dającej się przewidzieć przyszłości Fundacja będzie kontynuować działalność w niezmnieszonej istotnie zakresie, bez postawienia jej w stan likwidacji lub upadłości.

Niniejsze sprawozdanie finansowe zostało sporządzone zgodnie z Ustawą o rachunkowości i przedstawione w następującej kolejności:

	strona
Wprowadzenie .....	3
Bilans .....	6
Rachunek zysków i strat .....	8
Dodatkowe informacje i objaśnienia .....	9

  
 Grażyna Gołębiowska – Prezes Zarządu

  
 Julia Kurzewska – Wiceprezes Zarządu

  
 Olga Kurzewska – Wiceprezes Zarządu

  
 Ewa Kumorek – Wiceprezes Zarządu

  
 Renata Konieczna  
 Odpowiedzialna za prowadzenie ksiąg  
 rachunkowych

Bielany Wrocławskie, 25 lutego 2015 r.

1 2 3 4 5 6 7 8 9 10 11 12 13 14 15 16 17 18 19 20 21 22 23 24 25 26 27 28 29 30 31 32 33 34 35 36 37 38 39 40 41 42 43 44 45 46 47 48 49 50 51 52 53 54 55 56 57 58 59 60 61 62 63 64 65 66 67 68 69 70 71 72 73 74 75 76 77 78 79 80 81 82 83 84 85 86 87 88 89 90 91 92 93 94 95 96 97 98 99 100

**Wprowadzenie****1. Informacje o Fundacji**

- a) Fundacja Miasto Dzieci powstała 7 maja 2014 roku. Siedziba Fundacji mieści się w Bielanych Wrocławskich przy ulicy Dwa Światy 1.
- b) Fundacja wpisana jest do Krajowego Rejestru Sądowego pod numerem KRS 0000511833. Wpisu dokonał Sąd Rejonowy dla Wrocławia Fabrycznej, VI Wydział Gospodarczy Krajowego Rejestru Sądowego w dniu 2 czerwca 2014 roku.
- c) Podstawowym przedmiotem działalności Fundacji jest prowadzenie działalności dobroczynnej mającej na celu realizowanie zadań edukacyjnych dla dzieci i młodzieży szkolnej, w szczególności związanych z kształtowaniem postaw przedsiębiorczości, społecznych i obywatelskich, świadomości polskiego dziedzictwa narodowego oraz ochrony dóbr kultury materialnej i intelektualnej.
- d) Zgodnie ze statutem czas trwania działalności Fundacji jest nieograniczony
- e) W okresie obrotowym członkami Zarządu Fundacji były:
  - Grażyna Gołębiowska- prezes Zarządu
  - Julia Kurzewska – wiceprezes Zarządu
  - Olga Kurzewska – wiceprezes Zarządu
  - Ewa Kumorek – wiceprezes Zarządu - od 06.08.2014 r.
- f) Niniejsze sprawozdanie finansowe obejmuje okres od 2 czerwca do 30 września 2014 r.

**2. Sprawozdanie finansowe**

- a) Sprawozdanie finansowe zostało sporządzone zgodnie z Ustawą z dnia 29 września 1994 r. o rachunkowości (tekst jednolity - Dz.U. z 2013 r., poz. 330 z późniejszymi zmianami), według zasady kosztu historycznego.
- b) Sprawozdanie finansowe zostało sporządzone przy założeniu kontynuowania działalności w dającej się przewidzieć przyszłości oraz niewystępowania okoliczności wskazujących na zagrożenie dla kontynuowania działalności.

**3. Ważniejsze zasady rachunkowości****a) Należności**

Należności wycenia się w kwocie wymagającej zapłaty, z zachowaniem zasady ostrożnej wyceny i wykazuje w wartości netto (po pomniejszeniu o odpisy aktualizujące).

Wartość należności podlega aktualizacji wyceny przy uwzględnieniu stopnia prawdopodobieństwa ich zapłaty poprzez dokonanie odpisu aktualizującego.

1  
2  
3  
4  
5  
6  
7  
8  
9  
10  
11  
12  
13  
14  
15  
16  
17  
18  
19  
20  
21  
22  
23  
24  
25  
26  
27  
28  
29  
30  
31  
32  
33  
34  
35  
36  
37  
38  
39  
40  
41  
42  
43  
44  
45  
46  
47  
48  
49  
50  
51  
52  
53  
54  
55  
56  
57  
58  
59  
60  
61  
62  
63  
64  
65  
66  
67  
68  
69  
70  
71  
72  
73  
74  
75  
76  
77  
78  
79  
80  
81  
82  
83  
84  
85  
86  
87  
88  
89  
90  
91  
92  
93  
94  
95  
96  
97  
98  
99  
100

**b) Zapasy**

Zapasy są wyceniane według rzeczywistych cen zakupu lub rzeczywistych kosztów ich wytworzenia nie wyższych jednak od cen sprzedaży netto.

Produkcja w toku – nie występuje

Wytworzone przez jednostkę filmy, oprogramowanie komputerów, projekty typowe i inne produkty o podobnym charakterze, przeznaczone do sprzedaży, wycenia się w okresie przynoszenia przez nie korzyści ekonomicznych, tj. w okresie 5 lat, w wysokości nadwyżki kosztów ich wytworzenia nad przychodami, według cen sprzedaży netto, uzyskanymi ze sprzedaży tych produktów w ciągu tego okresu. Nieodpisane po upływie tego okresu koszty wytworzenia zwiększają pozostałe koszty operacyjne.

**c) Aktywa pieniężne**

Do aktywów pieniężnych zalicza się aktywa w formie krajowych środków płatniczych, walut obcych i dewiz. Do aktywów pieniężnych zaliczane są także naliczone odsetki od aktywów finansowych.

Aktywa finansowe płatne lub wymagalne w ciągu 3 miesięcy od dnia ich otrzymania, wystawienia, nabycia lub założenia (lokaty) zaliczane są do środków pieniężnych.

**d) Kapitał własny**

Kapitał własny wykazywany jest w wysokości określonej w statucie i wpisanej w rejestrze sądowym.

Zadeklarowane, lecz nie wniesione wkłady kapitałowe ujmowane są jako należne wkłady na poczet kapitału.

**e) Rezerwy na zobowiązania**

Rezerwy na zobowiązania wycenia się w uzasadnionej, wiarygodnie oszacowanej wartości.

Rezerwy tworzone są na:

- pewne lub o dużym stopniu prawdopodobieństwa przyszłe zobowiązania, których kwotę można w sposób wiarygodny oszacować, a w szczególności na straty z transakcji gospodarczych w toku, w tym z tytułu udzielonych gwarancji, poręczeń, operacji kredytowych, skutków toczącego się postępowania sądowego;
- prawdopodobne zobowiązania przypadające na bieżący okres sprawozdawczy, wynikające w szczególności z obowiązku wykonania, związanych z bieżącą działalnością, przyszłych świadczeń wobec nieznanymi osobami, których kwotę można oszacować, mimo że data powstania zobowiązania nie jest jeszcze znana, w tym z tytułu napraw gwarancyjnych i rękojmi za sprzedane produkty długotrwałego użytku.

W zakresie ujmowania, prezentacji i wyceny rezerw Fundacja stosuje regulacje zawarte w KSR nr 6 „Rezerwy, bierne rozliczenia międzyokresowe kosztów, zobowiązania warunkowe”.

1 2 3 4 5 6 7 8 9 10 11 12 13 14 15 16 17 18 19 20 21 22 23 24 25 26 27 28 29 30 31 32 33 34 35 36 37 38 39 40 41 42 43 44 45 46 47 48 49 50 51 52 53 54 55 56 57 58 59 60 61 62 63 64 65 66 67 68 69 70 71 72 73 74 75 76 77 78 79 80 81 82 83 84 85 86 87 88 89 90 91 92 93 94 95 96 97 98 99 100 101 102 103 104 105 106 107 108 109 110 111 112 113 114 115 116 117 118 119 120 121 122 123 124 125 126 127 128 129 130 131 132 133 134 135 136 137 138 139 140 141 142 143 144 145 146 147 148 149 150 151 152 153 154 155 156 157 158 159 160 161 162 163 164 165 166 167 168 169 170 171 172 173 174 175 176 177 178 179 180 181 182 183 184 185 186 187 188 189 190 191 192 193 194 195 196 197 198 199 200 201 202 203 204 205 206 207 208 209 210 211 212 213 214 215 216 217 218 219 220 221 222 223 224 225 226 227 228 229 230 231 232 233 234 235 236 237 238 239 240 241 242 243 244 245 246 247 248 249 250 251 252 253 254 255 256 257 258 259 260 261 262 263 264 265 266 267 268 269 270 271 272 273 274 275 276 277 278 279 280 281 282 283 284 285 286 287 288 289 290 291 292 293 294 295 296 297 298 299 300 301 302 303 304 305 306 307 308 309 310 311 312 313 314 315 316 317 318 319 320 321 322 323 324 325 326 327 328 329 330 331 332 333 334 335 336 337 338 339 340 341 342 343 344 345 346 347 348 349 350 351 352 353 354 355 356 357 358 359 360 361 362 363 364 365 366 367 368 369 370 371 372 373 374 375 376 377 378 379 380 381 382 383 384 385 386 387 388 389 390 391 392 393 394 395 396 397 398 399 400 401 402 403 404 405 406 407 408 409 410 411 412 413 414 415 416 417 418 419 420 421 422 423 424 425 426 427 428 429 430 431 432 433 434 435 436 437 438 439 440 441 442 443 444 445 446 447 448 449 450 451 452 453 454 455 456 457 458 459 460 461 462 463 464 465 466 467 468 469 470 471 472 473 474 475 476 477 478 479 480 481 482 483 484 485 486 487 488 489 490 491 492 493 494 495 496 497 498 499 500 501 502 503 504 505 506 507 508 509 510 511 512 513 514 515 516 517 518 519 520 521 522 523 524 525 526 527 528 529 530 531 532 533 534 535 536 537 538 539 540 541 542 543 544 545 546 547 548 549 550 551 552 553 554 555 556 557 558 559 560 561 562 563 564 565 566 567 568 569 570 571 572 573 574 575 576 577 578 579 580 581 582 583 584 585 586 587 588 589 590 591 592 593 594 595 596 597 598 599 600 601 602 603 604 605 606 607 608 609 610 611 612 613 614 615 616 617 618 619 620 621 622 623 624 625 626 627 628 629 630 631 632 633 634 635 636 637 638 639 640 641 642 643 644 645 646 647 648 649 650 651 652 653 654 655 656 657 658 659 660 661 662 663 664 665 666 667 668 669 670 671 672 673 674 675 676 677 678 679 680 681 682 683 684 685 686 687 688 689 690 691 692 693 694 695 696 697 698 699 700 701 702 703 704 705 706 707 708 709 710 711 712 713 714 715 716 717 718 719 720 721 722 723 724 725 726 727 728 729 730 731 732 733 734 735 736 737 738 739 740 741 742 743 744 745 746 747 748 749 750 751 752 753 754 755 756 757 758 759 760 761 762 763 764 765 766 767 768 769 770 771 772 773 774 775 776 777 778 779 780 781 782 783 784 785 786 787 788 789 790 791 792 793 794 795 796 797 798 799 800 801 802 803 804 805 806 807 808 809 810 811 812 813 814 815 816 817 818 819 820 821 822 823 824 825 826 827 828 829 830 831 832 833 834 835 836 837 838 839 840 841 842 843 844 845 846 847 848 849 850 851 852 853 854 855 856 857 858 859 860 861 862 863 864 865 866 867 868 869 870 871 872 873 874 875 876 877 878 879 880 881 882 883 884 885 886 887 888 889 890 891 892 893 894 895 896 897 898 899 900 901 902 903 904 905 906 907 908 909 910 911 912 913 914 915 916 917 918 919 920 921 922 923 924 925 926 927 928 929 930 931 932 933 934 935 936 937 938 939 940 941 942 943 944 945 946 947 948 949 950 951 952 953 954 955 956 957 958 959 960 961 962 963 964 965 966 967 968 969 970 971 972 973 974 975 976 977 978 979 980 981 982 983 984 985 986 987 988 989 990 991 992 993 994 995 996 997 998 999 1000

**f) Zobowiązania**

Zobowiązania finansowe wycenia się nie później niż na koniec okresu sprawozdawczego, według skorygowanej ceny nabycia.

Zobowiązania finansowe przeznaczone do obrotu oraz instrumenty pochodne o charakterze zobowiązań wycenia się w wartości rynkowej lub inaczej określonej wartości godziwej.

Zobowiązania inne niż finansowe wykazywane są w kwocie wymagającej zapłaty.

**g) Bierne rozliczenia międzyokresowe kosztów**

Bierne rozliczenia międzyokresowe kosztów dokonywane są w wysokości prawdopodobnych zobowiązań przypadających na bieżący okres sprawozdawczy, wynikających w szczególności ze świadczeń wykonanych na rzecz jednostki przez kontrahentów jednostki, gdy kwotę zobowiązania można oszacować w sposób wiarygodny.

Bierne rozliczenie międzyokresowe kosztów, o których jest mowa powyżej, są prezentowane w bilansie w pozycji zobowiązania, z tytułu dostaw i usług.

Odpisy biernych rozliczeń międzyokresowych kosztów następują stosownie do wielkości świadczeń. Czas i sposób rozliczenia jest uzasadniony charakterem rozliczanych kosztów, z zachowaniem zasady ostrożności.

W zakresie ujmowania, prezentacji i wyceny rozliczeń międzyokresowych kosztów Fundacja stosuje regulacje zawarte w KSR nr 6 „Rezerwy, bierne rozliczenia międzyokresowe kosztów, zobowiązania warunkowe”.

**h) Uznawanie przychodu**

Przychody ze sprzedaży są uznawane w momencie dostarczenia towaru, jeżeli jednostka przekazała znaczące ryzyko i korzyści wynikające z praw własności do towarów, lub w momencie wykonania usługi. Sprzedaż wykazuje się w wartości netto, tj. bez uwzględnienia podatku od towarów i usług oraz po uwzględnieniu wszelkich udzielonych rabatów.

**i) Podatek dochodowy**

Dochody uzyskiwane z działalności gospodarczej Fundacji zwolnione są z podatku dochodowego ze względu na przeznaczenie w całości na prowadzoną działalność statutową.



<b>BILANS</b>		<b>30.09.2014</b>
	<b>Dodatkowe informacje</b>	<b>zł</b>
<b>AKTYWA</b>		
<b>Aktywa trwałe</b>		<b>0,00</b>
Wartości niematerialne i prawne		0,00
Rzeczowe aktywa trwałe		0,00
Należności długoterminowe		0,00
Inwestycje długoterminowe		0,00
Długoterminowe rozliczenia międzyokresowe		0,00
<b>Aktywa obrotowe</b>		<b>61.668,40</b>
Zapasy		0,00
<b>Należności krótkoterminowe</b>	<b>3</b>	<b>14.793,98</b>
Należności od pozostałych jednostek		14.793,98
Z tytułu dostaw i usług, o okresie spłaty:		
– do 12 miesięcy		12,17
– powyżej 12 miesięcy		0,00
Z tytułu podatków, dotacji, ceł, ubezpieczeń społecznych i zdrowotnych oraz innych świadczeń		14.781,81
Inne		0,00
Dochodzone na drodze sądowej		0,00
<b>Inwestycje krótkoterminowe</b>	<b>4</b>	<b>46.874,42</b>
Krótkoterminowe aktywa finansowe		46.874,42
Środki pieniężne i inne aktywa pieniężne		46.874,42
– środki pieniężne w kasie i na rachunkach		46.874,42
– inne środki pieniężne		0,00
– inne aktywa pieniężne		0,00
Inne inwestycje krótkoterminowe		
<b>Krótkoterminowe rozliczenia międzyokresowe</b>		<b>0,00</b>
<b>Aktywa razem</b>		<b>61.886,40</b>

1 2 3 4 5 6 7 8 9 10 11 12 13 14 15 16 17 18 19 20 21 22 23 24 25 26 27 28 29 30 31 32 33 34 35 36 37 38 39 40 41 42 43 44 45 46 47 48 49 50 51 52 53 54 55 56 57 58 59 60 61 62 63 64 65 66 67 68 69 70 71 72 73 74 75 76 77 78 79 80 81 82 83 84 85 86 87 88 89 90 91 92 93 94 95 96 97 98 99 100 101 102 103 104 105 106 107 108 109 110 111 112 113 114 115 116 117 118 119 120 121 122 123 124 125 126 127 128 129 130 131 132 133 134 135 136 137 138 139 140 141 142 143 144 145 146 147 148 149 150 151 152 153 154 155 156 157 158 159 160 161 162 163 164 165 166 167 168 169 170 171 172 173 174 175 176 177 178 179 180 181 182 183 184 185 186 187 188 189 190 191 192 193 194 195 196 197 198 199 200 201 202 203 204 205 206 207 208 209 210 211 212 213 214 215 216 217 218 219 220 221 222 223 224 225 226 227 228 229 230 231 232 233 234 235 236 237 238 239 240 241 242 243 244 245 246 247 248 249 250 251 252 253 254 255 256 257 258 259 260 261 262 263 264 265 266 267 268 269 270 271 272 273 274 275 276 277 278 279 280 281 282 283 284 285 286 287 288 289 290 291 292 293 294 295 296 297 298 299 300 301 302 303 304 305 306 307 308 309 310 311 312 313 314 315 316 317 318 319 320 321 322 323 324 325 326 327 328 329 330 331 332 333 334 335 336 337 338 339 340 341 342 343 344 345 346 347 348 349 350 351 352 353 354 355 356 357 358 359 360 361 362 363 364 365 366 367 368 369 370 371 372 373 374 375 376 377 378 379 380 381 382 383 384 385 386 387 388 389 390 391 392 393 394 395 396 397 398 399 400 401 402 403 404 405 406 407 408 409 410 411 412 413 414 415 416 417 418 419 420 421 422 423 424 425 426 427 428 429 430 431 432 433 434 435 436 437 438 439 440 441 442 443 444 445 446 447 448 449 450 451 452 453 454 455 456 457 458 459 460 461 462 463 464 465 466 467 468 469 470 471 472 473 474 475 476 477 478 479 480 481 482 483 484 485 486 487 488 489 490 491 492 493 494 495 496 497 498 499 500 501 502 503 504 505 506 507 508 509 510 511 512 513 514 515 516 517 518 519 520 521 522 523 524 525 526 527 528 529 530 531 532 533 534 535 536 537 538 539 540 541 542 543 544 545 546 547 548 549 550 551 552 553 554 555 556 557 558 559 560 561 562 563 564 565 566 567 568 569 570 571 572 573 574 575 576 577 578 579 580 581 582 583 584 585 586 587 588 589 590 591 592 593 594 595 596 597 598 599 600 601 602 603 604 605 606 607 608 609 610 611 612 613 614 615 616 617 618 619 620 621 622 623 624 625 626 627 628 629 630 631 632 633 634 635 636 637 638 639 640 641 642 643 644 645 646 647 648 649 650 651 652 653 654 655 656 657 658 659 660 661 662 663 664 665 666 667 668 669 670 671 672 673 674 675 676 677 678 679 680 681 682 683 684 685 686 687 688 689 690 691 692 693 694 695 696 697 698 699 700 701 702 703 704 705 706 707 708 709 710 711 712 713 714 715 716 717 718 719 720 721 722 723 724 725 726 727 728 729 730 731 732 733 734 735 736 737 738 739 740 741 742 743 744 745 746 747 748 749 750 751 752 753 754 755 756 757 758 759 760 761 762 763 764 765 766 767 768 769 770 771 772 773 774 775 776 777 778 779 780 781 782 783 784 785 786 787 788 789 790 791 792 793 794 795 796 797 798 799 800 801 802 803 804 805 806 807 808 809 810 811 812 813 814 815 816 817 818 819 820 821 822 823 824 825 826 827 828 829 830 831 832 833 834 835 836 837 838 839 840 841 842 843 844 845 846 847 848 849 850 851 852 853 854 855 856 857 858 859 860 861 862 863 864 865 866 867 868 869 870 871 872 873 874 875 876 877 878 879 880 881 882 883 884 885 886 887 888 889 890 891 892 893 894 895 896 897 898 899 900 901 902 903 904 905 906 907 908 909 910 911 912 913 914 915 916 917 918 919 920 921 922 923 924 925 926 927 928 929 930 931 932 933 934 935 936 937 938 939 940 941 942 943 944 945 946 947 948 949 950 951 952 953 954 955 956 957 958 959 960 961 962 963 964 965 966 967 968 969 970 971 972 973 974 975 976 977 978 979 980 981 982 983 984 985 986 987 988 989 990 991 992 993 994 995 996 997 998 999 1000

## BILANS (cd.)

	Dodatkowe informacje	30.09.2014 zł
<b>PASYWA</b>		
Kapitał własny	5	59.827,00
Kapitał podstawowy		100.000,00
Należne wpłaty na kapitał podstawowy (wielkość ujemna)		0,00
Udziały/(akcje) własne (wielkość ujemna)		0,00
Kapitał zapasowy		0,00
Kapitał z aktualizacji wyceny		0,00
Pozostałe kapitały rezerwowe		0,00
Kapitał rezerwowany z dopłat wspólników		0,00
Zysk/(strata) z lat ubiegłych		0,00
Zysk/(strata) netto	6	-40.173,00
Odpisy z zysku netto w ciągu roku obrotowego (wielkość ujemna)		0,00
<b>Zobowiązania i rezerwy na zobowiązania</b>		<b>1.841,50</b>
<b>Rezerwy na zobowiązania</b>	7	<b>1.165,00</b>
Rezerwa z tytułu odroczonego podatku dochodowego		0,00
Rezerwa na świadczenia emerytalne i podobne		0,00
Pozostałe rezerwy		0,00
– długoterminowe		0,00
– krótkoterminowe	7	1.165,00
<b>Zobowiązania długoterminowe</b>		<b>0,00</b>
<b>Zobowiązania krótkoterminowe</b>		<b>676,50</b>
Wobec jednostek powiązanych		0,00
Z tytułu dostaw i usług, o okresie wymagalności:		0,00
– do 12 miesięcy		0,00
– powyżej 12 miesięcy		0,00
Inne		0,00
<b>Wobec pozostałych jednostek</b>	8	<b>676,50</b>
Z tytułu dostaw i usług, o okresie wymagalności:		676,50
– do 12 miesięcy		676,50
– powyżej 12 miesięcy		0,00
Zaliczki otrzymane na dostawy		0,00
Zobowiązania wekslowe		0,00
Z tytułu podatków, ceł, ubezpieczeń i innych świadczeń		0,00
Z tytułu wynagrodzeń		0,00
Inne		0,00
Fundusze specjalne		0,00
<b>Rozliczenia międzyokresowe</b>		<b>0,00</b>
Ujemna wartość firmy		0,00
Inne rozliczenia międzyokresowe		0,00
<b>Pasywa razem</b>		<b>61.886,40</b>

1 2 3 4 5 6 7 8 9 10 11 12 13 14 15 16 17 18 19 20 21 22 23 24 25 26 27 28 29 30 31 32 33 34 35 36 37 38 39 40 41 42 43 44 45 46 47 48 49 50 51 52 53 54 55 56 57 58 59 60 61 62 63 64 65 66 67 68 69 70 71 72 73 74 75 76 77 78 79 80 81 82 83 84 85 86 87 88 89 90 91 92 93 94 95 96 97 98 99 100

## RACHUNEK ZYSKÓW I STRAT porównawczy

	Dodatkowe informacje	2 czerwca do 30 września 2014 r. zł
<b>Przychody netto ze sprzedaży i zrównane z nimi, w tym:</b>	<b>9</b>	<b>269.117,96</b>
- od jednostek powiązanych		0,00
Przychody netto ze sprzedaży produktów		269.117,96
Zmiana stanu produktów (zwiększenie - wartość dodatnia, zmniejszenie - wartość ujemna)		0,00
Koszt wytworzenia produktów na własne potrzeby jednostki		0,00
Przychody netto ze sprzedaży towarów i materiałów		0,00
<b>Koszty działalności operacyjnej</b>		<b>308.126,32</b>
Amortyzacja		0,00
Zużycie materiałów i energii		147.682,20
Usługi obce		142.742,92
Podatki i opłaty, w tym:		769,20
- podatek akcyzowy		0,00
Wynagrodzenia		9.432,00
Ubezpieczenia społeczne i inne świadczenia		0,00
Pozostałe koszty rodzajowe		7.500,00
Wartość sprzedanych towarów i materiałów		0,00
<b>Zysk/(Strata) ze sprzedaży</b>		<b>-39.008,36</b>
<b>Pozostałe przychody operacyjne</b>		<b>0,36</b>
Inne przychody operacyjne		0,36
<b>Pozostałe koszty operacyjne</b>		<b>1.165,00</b>
Inne koszty operacyjne		1.165,00
<b>Zysk/(Strata) z działalności operacyjnej</b>		<b>-40.173,00</b>
<b>Przychody finansowe</b>		<b>0,00</b>
		0,00
<b>Koszty finansowe</b>		<b>0,00</b>
		0,00
<b>Zysk/(Strata) z działalności gospodarczej</b>		<b>-40.173,00</b>
<b>Wynik zdarzeń nadzwyczajnych</b>		<b>0,00</b>
Zyski nadzwyczajne		0,00
Straty nadzwyczajne		0,00
<b>Zysk/(Strata) brutto</b>		<b>-40.173,00</b>
<b>Podatek dochodowy</b>		<b>0,00</b>
<b>Pozostałe obowiązkowe zmniejszenia zysku (zwiększenia straty)</b>		<b>0,00</b>
<b>Zysk/(Strata) netto</b>	<b>6</b>	<b>-40.173,00</b>

1 2 3 4 5 6 7 8 9 10 11 12 13 14 15 16 17 18 19 20 21 22 23 24 25 26 27 28 29 30 31 32 33 34 35 36 37 38 39 40 41 42 43 44 45 46 47 48 49 50 51 52 53 54 55 56 57 58 59 60 61 62 63 64 65 66 67 68 69 70 71 72 73 74 75 76 77 78 79 80 81 82 83 84 85 86 87 88 89 90 91 92 93 94 95 96 97 98 99 100

**Dodatkowe informacje i objaśnienia****Dodatkowe informacje i objaśnienia****1. Zagrożenie dla kontynuacji działalności Fundacji**

Sprawozdanie finansowe zostało sporządzone przy założeniu kontynuowania działalności gospodarczej w dającej się przewidzieć przyszłości oraz niewystępowania okoliczności wskazujących na zagrożenie dla kontynuowania działalności

**2. Kursy wymiany walut obcych**

Waluty obce nie występują w obrocie.

**3. Należności krótkoterminowe**

W łącznej kwocie 14.793,98 zł w tym:

Należność od Firmy ATM – usługi internetowe (korekta zobowiązania)	12,17 zł
Należność z tytułu VAT naliczonego za III kw. 2014 roku	14.781,81 zł

**4. Inwestycje krótkoterminowe**

W pozycji tej prezentowane są wyłącznie środki pieniężne na rachunkach bankowych kwocie 46.874,42 zł

**5. Kapitał własny**

Kapitał własny Fundacji na 30 września 2014 r. wynosił 59.827 zł i składał się z kapitału podstawowego w wysokości 100.000 zł oraz straty finansowej za okres od 2 czerwca do 30 września 2014 r. w wysokości 40.173 zł.

**6. Wynik finansowy netto**

Strata netto na dzień 30 września 2014 r. wyniosła 40.173 zł i powiększy koszty kolejnego okresu rozliczeniowego.

**7. Rezerwy na zobowiązania – pozostałe**

W tej pozycji prezentowane są krótkoterminowe rezerwy z tytułu należnych, a nieopłaconych i niezafakturowanych kosztów zakupu zabawek w kwocie 1.165 zł.

**8. Zobowiązania krótkoterminowe**

W łącznej kwocie 676,50 zł w tym:

Zobowiązanie wobec Profilm Sp.zoo – usługi księgowe	676,50 zł
---	-----------



1  
2  
3  
4  
5  
6  
7  
8  
9  
10  
11  
12  
13  
14  
15  
16  
17  
18  
19  
20  
21  
22  
23  
24  
25  
26  
27  
28  
29  
30  
31  
32  
33  
34  
35  
36  
37  
38  
39  
40  
41  
42  
43  
44  
45  
46  
47  
48  
49  
50  
51  
52  
53  
54  
55  
56  
57  
58  
59  
60  
61  
62  
63  
64  
65  
66  
67  
68  
69  
70  
71  
72  
73  
74  
75  
76  
77  
78  
79  
80  
81  
82  
83  
84  
85  
86  
87  
88  
89  
90  
91  
92  
93  
94  
95  
96  
97  
98  
99  
100

## Dodatkowe informacje i objaśnienia

**9. Struktura rzeczowa i terytorialna przychodów netto ze sprzedaży produktów, towarów i materiałów**

Wyszczególnienie	Przychody ze sprzedaży krajowej zł	Przychody ze sprzedaży zagranicznej zł	Razem zł
- Przychody z działalności gospodarczej (usługi reklamowe)	62.216,26	0,00	62.216,26
- Przychody z nieodpłatnej działalności statutowej (darowizny finansowe i rzeczowe)	58.508,83	0,00	58.508,83
- Przychody z odpłatnej działalności statutowej (usługi gastronomiczne)	148.392,87	0,00	148.392,87
<b>Przychody ze sprzedaży ogółem</b>	<b>269.117,96</b>	<b>0,00</b>	<b>269.117,96</b>

**10. Dane dotyczące jednostek powiązanych**

Fundatorami Fundacji są :  
 ATM Grupa S.A.: 50% udziałów;  
 Topacz Investment Sp. z o.o.: 50% udziałów.

Podmioty powiązane bezpośrednio z fundacją to ATM Grupa S.A. i Topacz Investment Sp. z o.o. Ponadto, jako podmioty powiązane Fundacja traktuje spółki należące do Grupy Kapitałowej ATM Grupa oraz spółkę Hotel Topacz Sp. z o.o.

**11. Umowy nieuwzględnione w bilansie**

W okresie objętym sprawozdaniem finansowym Fundacja nie była stroną istotnych umów nieuwzględnionych w bilansie

**12. Zdarzenia po dniu bilansowym**

Po dniu bilansowym do dnia podpisania sprawozdania finansowego nie miały miejsca istotne zdarzenia wpływające na sytuację majątkową i finansową Fundacji na dzień bilansowy

**13. Zatrudnienie**

Fundacja nie zatrudniała pracowników na podstawie umowy o pracę, zatrudniono 7 osób na podstawie umowy zlecenie – łączne wynagrodzenie brutto 9.432,00 zł.

**14. Wynagrodzenie Zarządu i Rady Fundacji**

W bieżącym okresie nie wypłacono wynagrodzeń dla Zarządu ani dla Rady Fundacji.


**15. Transakcje z wchodzącymi w skład organów zarządzających i nadzorujących**

W bieżącym roku nie wystąpiły takie transakcje.



# **Fundacja Miasto Dzieci**

**Sprawozdanie z działalności Fundacji  
za rok obrotowy od 2 czerwca do 30 września 2014 r.**





## Sprawozdanie z działalności Fundacji Miasto Dzieci za okres od 2 czerwca do 30 września 2014 roku

---

Zgodnie z rozporządzeniem Ministra Sprawiedliwości z dnia 8 maja 2011 roku w sprawie ramowego zakresu sprawozdania z działalności fundacji (DZ.U. Nr 50, poz. 529 z późniejszymi zmianami) i Ustawą o rachunkowości z dnia 29 września 1994 roku o rachunkowości (tekst jednolity DZ.U. z 2013 roku, poz. 330 z późniejszymi zmianami).

*Bielany Wrocławskie, dnia 25 lutego 2015 r.*



## 1. Dane podmiotu, którego dotyczy sprawozdanie

Fundacja Miasto Dzieci („Fundacja”) została ustanowiona 07.05.2014r. (Akt Notarialny RpA-38643/2014). Siedziba Fundacji mieści się w Bielanych Wrocławskich przy ulicy Dwa Światy 1.

Fundacja wpisana jest do Krajowego Rejestru Sądowego pod numerem KRS0000511833. Wpisu dokonał Sąd Rejonowy dla Wrocławia Fabrycznej, VI Wydział Gospodarczy Krajowego Rejestru Sądowego w dniu 2 czerwca 2014 roku.

Fundacja działa na podstawie przepisów ustawy z dnia 6 kwietnia 1984 roku o fundacjach (tekst jednolity Dz. U. 1991, Nr 46, poz. 203 z późniejszymi zmianami) oraz na podstawie Statutu Fundacji.

Zgodnie ze statutem czas trwania działalności Fundacji jest nieograniczony.

### Fundatorzy i fundusz założycielski:

Fundacja Miasto Dzieci została ustanowiona przez spółki ATM Grupa S.A. i Topacz Investment Sp. z o.o., zwanych dalej Fundatorami.

Fundusz założycielski w wysokości 100.000,00 zł stanowi wkład pieniężny wniesiony przez Fundatorów:

ATM Grupa S.A.	50.000,00 zł (50% udziałów)
Topacz Investment Sp. z o.o.	50.000,00 zł (50% udziałów)

Majątek Fundacji stanowią fundusz założycielski oraz środki finansowe i przedmioty majątkowe nabyte w czasie działalności statutowej.

### Dane Fundacji:

- nazwa Fundacja Miasto Dzieci
- siedziba Bielany Wrocławskie
- adres Dwa Światy 1, Bielany Wrocławskie, 55-040 Kobierzyce
- adres do korespondencji jw.
- adres mailowy fundacja@topacz.pl
- data wpisu do KRS 02.06.2014 rok
- numer rejestracyjny KRS 0000511833
- numer identyfikacyjny REGON 022426087

### Członkowie Zarządu Fundacji:

- Grażyna Gołębiowska Prezes Zarządu
- Julia Kurzewska Wiceprezes Zarządu
- Olga Kurzewska Wiceprezes Zarządu
- Ewa Kumorek Wiceprezes Zarządu (od 06.08.2014r.)



## Cele statutowe Fundacji:

Zgodnie z par.9 Statutu Fundacji celem Fundacji jest:

- prowadzenie działalności dobroczynnej mającej na celu realizowanie zadań edukacyjnych dla dzieci i młodzieży szkolnej, w szczególności związanych z kształtowaniem postaw przedsiębiorczości, społecznych i obywatelskich, świadomością polskiego dziedzictwa narodowego, oraz ochrony dóbr kultury materialnej i intelektualnej;
- działalność na rzecz dzieci i młodzieży w trudnej sytuacji życiowej, zagrożonych wykluczeniem społecznym w celu wyrównywania szans tych osób i ich rodzin poprzez organizowanie aukcji charytatywnych oraz szkoleń i imprez edukacyjnych;
- działanie wspomagające rozwój wspólnot i społeczności lokalnych;
- działanie wspomagające rozwój gospodarczy, w tym rozwój przedsiębiorczości;
- działanie na rzecz nauki, szkolnictwa wyższego, edukacji, oświaty i wychowania;
- promocja i organizacja wolontariatu;
- współpraca z administracją rządową i samorządową przy realizacji powyższych zadań.

## **2. Opis działalności statutowej, z podaniem konkretnych rezultatów w realizacji celów społecznie użytecznych, które stanowiły podstawę powołania Fundacji oraz opis głównych zdarzeń prawnych w jej działalności o skutkach finansowych w okresie sprawozdawczym**

Intencją Fundacji jest przede wszystkim pomoc dzieciom znajdującym się w trudnej sytuacji życiowej m.in. poprzez szerzenie edukacji, kształtowanie prospołecznych postaw, zwiększenie świadomości wśród dzieci wartości pracy i pochodzenia pieniędzy, zapoznania z podstawowymi zasadami ekonomii i funkcjonowania we współczesnym świecie.

W dniach 1-11 lipca 2014r. Fundacja zorganizowała projekt dydaktyczno-wychowawczy (non-profit) dla dzieci szkół podstawowych i gimnazjalnych na terenie parkowo-zamkowym Topacz w miejscowości Ślęza koło Wrocławia (nazwa projektu: Topacz Miasto Dzieci, zwany później TMD). Projekt skierowany jest przede wszystkim do dzieci z rodzin o najniższych dochodach. Rekrutację prowadziło Miasto Wrocław i Gmina Kobierzyce (współorganizatorzy projektu) oraz Miejski Ośrodek Pomocy Społecznej. W projekcie wzięło udział 1260 dzieci.

Celem projektu jest zapewnienie dzieciom bezpłatnego wakacyjnego wypoczynku przy jednoczesnej realizacji celów edukacyjnych. W trakcie trwania projektu dzieci poznają różne zawody, które mogą wykonywać w przyszłości. Wykwalifikowani pracownicy wspólnie z pedagogicznymi wychowawcami i opiekunami prowadzą zajęcia, których celem jest zapoznanie dzieci z wykonywaniem czynności zawodowych charakterystycznych dla wybranych przez nie zawodów oraz kształtowanie umiejętności organizacji pracy, działania w zespole, zarządzania finansami. Dzieci dostają możliwość zarabiania własnych pieniędzy i zarządzania nimi. Dla dzieci organizowane są również liczne zabawy i gry sportowe. Projekt poprzez ukazanie mechanizmów społeczno-ekonomicznych umożliwia dzieciom lepsze zrozumienie zasad panujących na rynku, co z kolei ułatwia późniejsze funkcjonowanie w społeczeństwie. Fundacja na realizację projektu „Topacz Miasto Dzieci” pozyskała licznych sponsorów i darczyńców (załącznik nr 1). Koszt organizacji projektu to 304 tys. zł.



Teren oraz obiekty, w których odbywał się projekt, zostały bezpłatnie użyte przez Topacz Investment Sp. z o.o. Spółka użyczyła także na czas realizacji projektu zabytkowy autobus. Duży udział w realizacji projektu miała także spółka ATM Grupa S.A. (jeden z kluczowych sponsorów projektu), a także ATM System Sp. o.o., m.in. poprzez zorganizowanie stoiska pracy dla dzieci, wyprodukowanie reportażu z TMD o długości ok. 23 minut, usługi związane nagłośnieniem, oraz z najmem, montażem i demontażem ekranu diodowego oraz sceny.

Warto podkreślić w tym miejscu fakt, że Fundacja Miasto Dzieci została utworzona 7 maja 2014 r. (do KRS wpisana 2 czerwca 2014r.), w związku z czym jej zakres działań jest jeszcze ograniczony. Z uwagi na realizowany przez Fundację projekt „Topacz Miasto Dzieci” oraz zaangażowanie w ten projekt lokalnych władz (gminy, miasta i województwa), Fundacja staje się stopniowo coraz bardziej rozpoznawalna i cieszy się zaufaniem coraz większej liczby podmiotów.

### 3. Opis działalności gospodarczej

Fundacja prowadzi działalność (według wpisu do rejestru przedsiębiorców Krajowego Rejestru Sądowego) w następujących obszarach:

- PKD 73.1 - reklama
- PKD 77.39 - wynajem i dzierżawa pozostałych maszyn, urządzeń oraz dóbr materialnych gdzie indziej niesklasyfikowane

### 4. Informacja o wysokości uzyskanych przychodów, z wyodrębnieniem ich źródeł

Łącznie przychody w analizowanym okresie wyniosły 269.117,96 zł, w tym:

- przychody z działalności gospodarczej: 62.216,26 zł;
- przychody z działalności statutowej odpłatnej (wyżywienie uczestników i opłaty sponsorskie): 148.392,87 zł;
- przychody z działalności statutowej nieodpłatnej: 58.508,83 zł.

Procentowy udział przychodów z działalności gospodarczej do całkowitego przychodu wyniósł w analizowanym okresie 23,1%. Wynik na działalności gospodarczej uzyskany przez Fundację to 5.077,02 zł.

Podział przychodów według źródeł przedstawia się natomiast następująco:

- darowizny finansowe: 46.000,00 (w tym 11.000,00 zł od osób fizycznych);
- darowizny rzeczowe: 12.508,83
- środki pochodzące ze źródeł publicznych: 75.195,36 zł, w tym 14.950,00 zł od Gminy Kobierzyce (poprzez Gminne Centrum Kultury i Sportu) oraz 60.245,36 od Gminy Wrocław (poprzez szkoły) – środki zostały przeznaczone na opłaty za wyżywienie uczestników projektu.

Wszystkie osiągnięte przez Fundację przychody w wysokości 269.117,96 zł dotyczą projektu Topacz Miasto Dzieci.



## 5. Informacja o poniesionych przez Fundację kosztach

W analizowanym okresie Fundacja przeznaczyła następujące kwoty na:

- realizację celów statutowych: 246.994,82 zł;
- administrację (czynsze, opłaty telefoniczne, pocztowe itp.): 3.992,26 zł;
- działalność gospodarczą: 57.139,24 zł;
- pozostałe koszty: nie wystąpiły.

Łączne koszty poniesione przez Fundację w analizowanym okresie wyniosły 308.126,32 zł, z czego kwota 304.043,07 zł dotyczyła projektu Topacz Miasto Dzieci.

## 6. Rozliczenie finansowe projektu Topacz Miasto Dzieci

Łącznie przychody uzyskane na realizację projektu wyniosły **269.117,96 zł**, w tym:

- |                        |              |
|------------------------|--------------|
| • darowizny finansowe  | 46.000,00 zł |
| • darowizny rzeczowe   | 12.508,83 zł |
| • umowy sponsorskie    | 70.597,56 zł |
| • umowy reklamowe      | 62.216,26 zł |
| • opłaty za wyżywienie | 77.795,31 zł |

Łączny koszt projektu **304.043,07 zł**, w tym:

- |   |               |
|---|---------------|
| • zabawki do sklepu marzeń                              | 116.999,15 zł |
| • materiały pomocnicze dla dzieci (farby, kredki, itp.) | 15.192,50 zł  |
| • wyżywienie uczestników projektu                       | 89.522,45 zł  |
| • wynajem namiotów                                      | 9.150,00 zł   |
| • ubezpieczenie   | 7.500,00 zł   |
| • zabezpieczenie medyczne                               | 3.630,00 zł   |
| • wynagrodzenie opiekunek i obsługi biura               | 12.935,00 zł  |
| • usługi elektryczne, transportowe,                     | 5.976,97 zł   |
| • usługi sprzętowe i reklamowe                          | 43.140,00 zł  |

Brakująca kwota w wysokości **34.925,11 zł** pokryta została z wpłat dokonanych przez Fundatorów na Fundusz Założycielski.

## 7. Dane o :

- liczbie osób zatrudnionych w fundacji z podziałem według zajmowanych stanowisk i z wyodrębnieniem osób zatrudnionych wyłącznie w działalności gospodarczej:

Brak osób zatrudnionych na umowę o pracę.

- łącznej kwocie wynagrodzeń wypłaconych przez fundację z podziałem na wynagrodzenia, nagrody, premie i inne świadczenia, z wyodrębnieniem całości tych wynagrodzeń osób zatrudnionych wyłącznie w działalności gospodarczej:

Nie wypłacono.



- wysokości rocznego lub przeciętnego miesięcznego wynagrodzenia wypłaconego łącznie członkom zarządu i innych organów fundacji oraz osobom kierującym wyłącznie działalnością gospodarczą z podziałem na wynagrodzenia, nagrody, premie i inne świadczenia,

Nie wypłacono.

- wydatkach na wynagrodzenia z umów zlecenia:

Wypłacono łącznie kwotę 9.432,00 zł (7 osób - prace administracyjne i opieka nad dziećmi podczas trwania projektu).

- udzielonych przez fundację pożyczkach pieniężnych, z podziałem według ich wysokości, ze wskazaniem pożyczkobiorców i warunków przyznania pożyczek oraz z podaniem podstawy statutowej udzielania takich pożyczek:

Fundacja nie udzieliła żadnych pożyczek.

- kwotach ulokowanych na rachunkach bankowych ze wskazaniem banku:

Fundacja nie posiada żadnych lokat terminowych.

Środki posiadane przez Fundację na bieżących rachunkach bankowych wynoszą: 46.874,42 zł.

- wartości nabytych obligacji oraz wielkości objętych udziałów lub nabytych akcji w spółkach prawa handlowego ze wskazaniem tych spółek:

Fundacja nie nabywała i nie posiada obligacji, nie posiada również akcji w spółkach prawa handlowego.

- nabytych nieruchomości, ich przeznaczeniu oraz wysokości kwot wydatkowanych na to nabycie:

Nie nabyto nieruchomości.

- nabytych pozostałych środkach trwałych:

Nie nabyto pozostałych środków trwałych.

- wartości aktywów i zobowiązań fundacji ujętych we właściwych sprawozdaniach finansowych sporządzanych dla celów statystycznych:

Nie sporządzano innych sprawozdań do celów statystycznych.

Na dzień 30.09.2014 zobowiązania krótkoterminowe wyniosły: 676,50 zł (usługi księgowe za 09/2014 wobec Profilm Sp. z o.o.).



8. Dane o działalności zleconej fundacji przez podmioty państwowe i samorządowe oraz wyniku finansowym tej działalności

Nie podejmowano działalności opartej o zamówienia publiczne, pomioty państwowe i samorządowe nie zlecały żadnych zadań Fundacji.

Fundacja współpracuje natomiast z organami samorządowymi przy organizacji projektu Topacz Miasto Dzieci (np. z Gminą Kobierzyce i Urzędem Miasta Wrocławia).

9. Informację o rozliczeniach fundacji z budżetem z tytułu ciężących zobowiązań podatkowych, a także informację w sprawie składanych deklaracji podatkowych.

Na dzień 30.09.2014 nie ciąży na fundacji zobowiązania podatkowe - saldo należności i zobowiązań wobec US z tytułu podatku VAT wykazuje należność w kwocie 14.782 zł.

W badanym okresie fundacja składała deklaracje podatkowe VAT-7K za II i III kwartał 2014r.

W 2014r. Fundacja nie była kontrolowana.

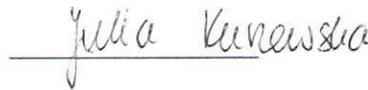
W Fundacji brak jest istotnych zagrożeń i czynników ryzyka.

**Zarząd Fundacji Miasto Dzieci:**




\_\_\_\_\_

Grażyna Gołębiowska-Prezes Zarządu




\_\_\_\_\_

Julia Kurzewska-Wiceprezes Zarządu



\_\_\_\_\_

Olga Kurzewska – Wiceprezes Zarządu



\_\_\_\_\_


Ewa Kumorek – Wiceprezes Zarządu

Bielany Wrocławskie, 25 lutego 2015 r.



# **Fundacja Miasto Dzieci**

**Raport z przeglądu sprawozdania finansowego  
za rok obrotowy od 2 czerwca do 30 września 2014 r.**





**Raport niezależnego biegłego rewidenta  
z przeglądu sprawozdania finansowego  
za okres od 2 czerwca 2014 r. do 30 września 2014 r.  
dla Rady Fundacji Miasto Dzieci**

Przeprowadziliśmy przegląd załączonego sprawozdania finansowego Fundacji Miasto Dzieci (zwanej dalej „Fundacją”) z siedzibą w Bielanych Wrocławskich przy ulicy Dwa Światy 1, na które składają się wprowadzenie do sprawozdania finansowego, bilans sporządzony na dzień 30 września 2014 r., rachunek zysków i strat sporządzony za okres od 2 czerwca do 30 września 2014 r. oraz noty objaśniające i informacja dodatkowa.

Za sporządzenie zgodnego z obowiązującymi przepisami sprawozdania finansowego oraz sprawozdania z działalności odpowiedzialny jest Zarząd Fundacji. Naszym zadaniem było przedstawienie raportu o tym sprawozdaniu na podstawie dokonanego przeglądu.

Przegląd przeprowadziliśmy stosownie do postanowień ustawy z dnia 29 września 1994 r. o rachunkowości („Ustawa o rachunkowości” – Dz. U. z 2013 r., poz. 330, z późn. zm.) oraz krajowych standardów rewizji finansowej wydanych przez Krajową Radę Biegłych Rewidentów. Standardy nakładają na nas obowiązek zaplanowania i przeprowadzenia przeglądu w taki sposób, aby uzyskać umiarkowaną pewność, że załączone sprawozdanie finansowe nie zawiera istotnych nieprawidłowości. Przegląd przeprowadziliśmy głównie drogą analizy danych sprawozdania finansowego, wglądu w księgi rachunkowe, a także wykorzystania informacji uzyskanych od kierownictwa Fundacji oraz osób odpowiedzialnych za finanse i rachunkowość.

Zakres i metoda przeglądu sprawozdania finansowego istotnie różni się od zakresu badania stanowiącego podstawę do wyrażenia opinii o zgodności sprawozdania finansowego z wymagającymi zastosowania zasadami (polityką) rachunkowości oraz o jego rzetelności i jasności, dlatego nie możemy wydać takiej opinii o załączonym sprawozdaniu.

Na podstawie przeprowadzonego przeglądu nie zidentyfikowaliśmy niczego, co pozwoliłoby stwierdzić, że załączone sprawozdanie finansowe nie jest zgodne z wymagającymi zastosowania zasadami rachunkowości oraz nie przedstawia rzetelnie i jasno, we wszystkich istotnych aspektach, sytuacji majątkowej i finansowej Fundacji na dzień 30 września 2014 r. oraz jej wyniku finansowego za okres od 2 czerwca do 30 września 2014 r. zgodnie z zasadami rachunkowości określonymi w Ustawie o rachunkowości.

Przeprowadzający przegląd w imieniu PricewaterhouseCoopers Sp. z o.o. spółki wpisanej na listę podmiotów uprawnionych do badania sprawozdań finansowych pod numerem 144:

Marcin Sawicki

Kluczowy Biegły Rewident  
Numer ewidencyjny 11393

Wrocław, 28 kwietnia 2015 r.

---

PricewaterhouseCoopers Sp. z o.o., Al. Armii Ludowej 14, 00-638 Warszawa, Polska  
Telefon +48 22 523 4000, Faks +48 22 508 4040, [www.pwc.pl](http://www.pwc.pl)

PricewaterhouseCoopers Sp. z o.o. wpisana jest do Krajowego Rejestru Sądowego prowadzonego przez Sąd Rejonowy dla m. st. Warszawy, pod numerem KRS 0000044655, NIP 526-021-02-28. Kapitał zakładowy wynosi 10.363.900 złotych. Siedzibą Spółki jest Warszawa, Al. Armii Ludowej 14.

